
INSTRUKCJA KODAK INSITE



Drukarnia TINTA, Zbigniew Szymański
ul. Żwirki i Wigury 22, 13-200 Działdowo, tel. +48 23 697 52 62 (64)
studio@drukarniatinta.pl, www.drukarniatinta.pl

Drukarnia TINTA przyjmuje pliki drukowe z wykorzystaniem portalu internetowego Kodak Insite.
Adres, który należy wpisać w przeglądarce internetowej, to: **http://insite.drukarniatinta.pl**

Logowanie:

Login i hasło Klient otrzymuje po kontakcie ze studiem Drukarni TINTA (studio@drukarniatinta.pl, 23 697 52 62 (64) wew. 12)

Tworzenie nowego zadania:

W celu utworzenia nowego zadania należy kliknąć przycisk „**Utwórz zadanie**” [1]. W dolnej części okna widoczna jest lista prac [2].

Kodak InSite Prepress Portal

Nazwa Firmy > Przegląd > Zadania

Imię Nazwisko Pomoc Wyloguj

Witamy Imię Nazwisko

Welcome to InSite Prepress Portal

Zadania

Wyślij pliki zadania drukowania i sprawdź strony.

Status

Przeszukaj zadania

1 Zadanie

Nazwa	Data utworzenia	Strony do zatwierdzenia	Strony do wprowadzenia poprawek
<u>Nazwa pracy</u> <u>Liczba stron: 0</u>	7 września 2017 13:08:25	0	0




Informacje o zadaniu:

Tworząc zadanie, w polu „Opis” [1] należy podać jego nazwę. Dodatkowe informacje o pracy można umieścić w polu „Uwagi” [2].


Dostęp do zadania:

W polu [3] widoczna jest lista osób przypisanych do danej pracy. Domyślnie dostęp do zadania ma tylko osoba, która je tworzy. Przypisanych do zadania osób może być kilka, po wcześniejszym ustaleniu.

Kodak InSite Prepress Portal

Nazwa Firmy >  Przegląd  Zadania  Zarządzanie

Imię Nazwisko Pomoc Wyloguj

 **Utwórz zadanie**

Informacje o zadaniu

Nazwa zadania: <Generuj automatycznie>

Opis: <Nie wymagane>

1

Kod zadania: <Nie wymagane>

Kod projektu: <Nie wymagane>

Szablon zadania: Template_Kolor

Dostęp do zadania | [Dodaj istniejących już użytkowników](#)

Kliknij nazwę roli w celu wybrania innej roli. Gwiazdka (*) oznacza, że rola jest dziedziczona.

Nazwa użytkownika/grupy	Rola zadania
Imię Nazwisko (Instrukcja)	Tinta_Admin

3

Uwagi

2

3

Widok po utworzeniu zadania:

W dolnej części widoczna jest lista prac [1] (w omawianym przykładzie „Nazwa pracy”). Wszystkie wykonane prace są widoczne po zmianie menu z „wszystkie aktywne” na „wszystkie zadania” [2]. Domyślnie widoczne są tylko prace aktywne.

Nazwa Firmy | Przegląd | Zadania | Imię Nazwisko | Pomoc | Wyloguj

Witamy Imię Nazwisko

Welcome to InSite Prepress Portal

Zadania

Wyślij pliki zadania drukowania i sprawdź strony.

Status: Wszystkie aktywne

Utwórz zadanie

Przeszukaj zadania

1 Zadanie

Nazwa	Data utworzenia	Strony do zatwierdzenia	Strony do wprowadzenia poprawek
1 Nazwa pracy	Liczba stron: 0	7 września 2017 13:08:25	0

Widok po kliknięciu w nazwę pracy / Wysyłanie pliku:

Pliki wysyła się klikając przycisk „wyślij pliki” [3].

Nazwa Firmy | Przegląd | Zadania | Zarządzanie | Imię Nazwisko | Pomoc | Wyloguj

Nazwa pracy

Utworzono: 4 października 2017 14:16:13

Status: Aktywne

Typ: Przygotowanie do druku

Wyślij pliki...

SmartReview | Podgląd | Bezpieczne łącze poczty e-mail...

Podsumowanie | Strony | Pobieranie plików | Historia

▼ Podsumowanie zatwierdzeń

Do tego zadania nie dodano żadnych stron.

▼ Uwagi | Dodaj uwagę

Do zadania nie dodano żadnych uwag.

▼ Korektorzy

Brak zaległych korekt stron dla tego zadania.

▼ Transfer plików

Dla tego zadania nie trwa żadne wysyłanie plików.

Po kliknięciu otwiera się okno:

Wyślij pliki

Przesyłanie folderów nie jest obsługiwane w przypadku kodu HTML5.

Upload Name:

Notes

Przetwórz za pomocą: Refine_preflight_podstawowy

Nazwa	Ostatnia modyfikacja	Rozmiar
Przeciągnij tutaj pliki		

+ -

Anuluj Wysyłanie

Nazwa folderu, w którym zostaną zapisane pliki po przesłaniu na serwer

Dodawanie plików z zasobów komputera

Należy przeciągnąć wybrany plik na okno lub wybrać plik z katalogów zapisanych na dysku. W systemie Insite przetwarzane są tylko pliki PDF.

Podgląd pliku:

Po wybraniu zakładki „**Strony**” [1] widoczne są miniaturki stron przesłanego pliku [2].

System Kodak Insite oferuje dwa sposoby podglądu przesłanych plików, poprzez zakładkę „**Podgląd**” [3] lub „**SmartReview**” [4].

Kodak InSite Prepress Portal

Nazwa Firmy | Przegląd | Zadania | Zarządzanie

Imię Nazwisko | Pomoc | Wyloguj

Nazwa pracy_

Wyświetl strony spełniające poniższe kryteria.

Status: Praca w toku

Korektor: Wszystkie

Próba: Wszystkie

Wyszukaj strony

Grupy stron

Nowe | Edytuj | Usuń

Wszystko

Nieskategoryzowane

Zmiana widoku wyświetlania stron

Wyświetl | Ułóż | **3** | Podgląd | Bezpieczne łącze poczty e-mail... | SmartReview **4**

Sortuj według: Nazwa

2

Zmiana wielkości miniatur

Miniatura: ☐ ☐ ☐ ☐

Zmiana sposobu sortowania stron

Star-Hurt fol Oferta Cennik - Maj 2016 A4 DRUK.p2.pdf

Próby zakończone

Ostatnia modyfikacja: 6 października 2017 09:44:49

Rozmiar pliku: 3460059

Praca w toku

Star-Hurt fol Oferta Cennik - Maj 2016 A4 DRUK.p3.pdf

Próby zakończone

Ostatnia modyfikacja: 6 października 2017 09:44:49

Rozmiar pliku: 1776806

Praca w toku

Star-Hurt fol Oferta Cennik - Maj 2016 A4 DRUK.p4.pdf

Próby zakończone

Ostatnia modyfikacja: 6 października 2017 09:44:49

Rozmiar pliku: 1691611

Praca w toku

Star-Hurt fol Oferta Cennik - Maj 2016 A4 DRUK.p5.pdf

Próby zakończone

Ostatnia modyfikacja: 6 października 2017 09:44:49

Rozmiar pliku: 1675254

Praca w toku

Strony

Podsumowanie | **1** | Pobieranie plików | Historia

Zaznacz wszystkie | Brak zaznaczenia | Wybrane strony: 1

Zwiń

Zgłoś do zatwierdzenia

Zatwierdź

Odrzuć

Wyczyść zgłoszenia

Dodaj do grupy

Usuń z grupy

Pobierz proof

Pobierz plik JPEG

Raport

Usuń strony

Zakładka „**Podgląd**” oferuje możliwość sprawdzenia kolejności stron przesłanych plików. Umożliwia zaakceptowanie (*zielona ikonka*) lub odrzucenie (*czerwona ikonka*) poszczególnych stron dokumentu, po wcześniejszym zgłoszeniu ich do akceptacji przez pracownika Drukarni TINTA.

The screenshot displays the 'Podgląd' (Preview) window of the TINTA printing system. The main area shows a grid of 24 product cards, each representing a different automotive part. Each card includes a title, manufacturer, part number, and a price. The cards are organized into two main sections: 'OFERTA SPECJALNA' (Special Offer) and 'PO DOSTAWIE' (After Delivery).

OFERTA SPECJALNA

- Zawór EEP 24V Oryginal WABCO** (MAN, DAF, 1518898, 15121600115, 15121600117, Wabco 4720726280) Nr kat.: 01786A **140 PLN***
- Filtr przewodowy pneumatyki M22** (Wabco 432500208) Nr kat.: F0012
- Wylącznik zapłonu STACYKA** (MERCEDES 37040030020) Nr kat.: RLD5-E031
- Zawór sterujący EUROPA** (SCANIA / MAN / VOLVO, Wabco 9730090100) Nr kat.: 01338
- Przełącznik modulatora ABS** (MAN / MERCEDES / SCANIA, Wabco 472190208, Wabco 472190310, Wabco 472190317) Nr kat.: 00812
- Zawór spustowo-zwalnający** (Haldex 352018001) Nr kat.: RL3548QA
- Zawór spustowo-zwalnający** (DAF / IVECO / Schmitz, Wabco 963008010, Haldex 352018001) Nr kat.: RL3548QB
- Zawór główny naczepy KPL** (Wabco 971002700, Haldex 351000111/10111, Knorr AS3000) Nr kat.: RL3527DD
- Wylącznik rozrusznika 24V** (VOLVO / MAN / SCANIA / DAF, Bosch 0331480001) Nr kat.: 01230
- Przełącznik rozrusznika (typ Bosch)** (DAF / MAN, Bosch 0331101006) Nr kat.: 00814
- Zawór pedału hamulca** (DAF 950F, 135358 / 1337104, KNORR MB4604) Nr kat.: RL3514HC
- Impulsator tachografu M2.2x1,5 (4 piny płaskie)** (MERCEDES 0095421017) Nr kat.: 64994216

PO DOSTAWIE

- Czujnik (sensor) EPS** (MERCEDES AXOR / ACTROS, 0135420717) Nr kat.: 64994611
- Wkładka stacyki** (MAN F90 / 2000, 81971006034) Nr kat.: RLD5-E008
- Mechanizm wycieraczek** (MERCEDES, 3818200041 / 3818200241) Nr kat.: 00511
- Pompa spryskiwacza 24V** (SCANIA / MAN / DAF / MERCEDES) Nr kat.: 00775
- Pompa spryskiwacza 24V** (MAN F90 / 2000, 812648486030 / 27, 0080691126) Nr kat.: RLD5-B003
- Silniczek wycieraczek 24V** (MAN F90 / 2000, 81264016110 / 34) Nr kat.: 00958
- Czujnik ciśnienia oleju M18x1,5 / 0-5 Bar** (MAN F2000, 81274210109) Nr kat.: 00045
- Zawór (korektor) pneumatyczny** (DAF, Wabco 4787111208) Nr kat.: RL3523AK-D
- Zawór pedału hamulca** (MAN / MERCEDES, Wabco 4613072000) Nr kat.: Z0065
- Zapalniczka samochodowa 24V** (VOLVO FH, 1096413, 3172171, DAF 302340) Nr kat.: Z0064
- Przełącznik zespołowy świateł** (VOLVO FH, 1096413, 3172171, DAF 302340) Nr kat.: 00799
- Zawór zwrotny** (MAN / MERCEDES - VOLVO, 81521106061 / 0014299244 / 1134344, Bosch DAB 10006070/000481003013, Haldex 314012003, Wabco 4341001240) Nr kat.: Z0059

* Wykreszone ceny w ofercie są cenami netto. Wszelkie dane szczegółowe widoczne po zalogowaniu się bądź zarejestrowaniu w sklepie internetowym.
** Ceny hurtowe wraz z rabatami widoczne po zalogowaniu się w e-sklepie.

www.star-hurt.pl

Możliwość akceptacji całego zadania

Tu odrzucamy lub akceptujemy stronę do druku

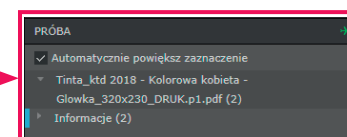
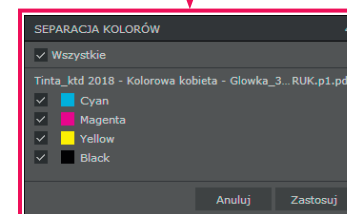
Tu odrzucamy lub akceptujemy stronę do druku

Zakładka **SmartReview** to bardziej szczegółowy podgląd plików. Umożliwia oglądanie pliku przy użyciu kilku prostych narzędzi [1] (np. lupa, podgląd pliku w separacjach barwnych, dodawanie adnotacji, zaznaczanie obszarów itp).

Podobnie jak w zakładce „**Podgląd**” jest możliwość akceptacji (*zielona ikonka*) lub odrzucenia (*czerwona ikonka*) poszczególnych stron dokumentu, po wcześniejszym zgłoszeniu ich do akceptacji przez pracownika Drukarni TINTA.



Pomocne narzędzia – stają się aktywne po wystawieniu pliku do akceptacji przez grafika.



Próba – informacje o plikach po przetworzeniu przez System Kodak Insite.

Tu odrzucamy lub akceptujemy
strony do druku

Akceptacja zadania:

Akceptacja lub odrzucanie poszczególnych stron plików może się także odbywać na karcie „**Strony**” bezpośrednio w widoku zadania.

Kliknij opcję „**Zaznacz**” [1] poniżej stron, które chcesz ostatecznie zatwierdzić/odrzuć, lub kliknij opcję „**Zaznacz wszystko**” [2].

Kliknij przycisk „**Zatwierdź/Odrzuć**” [3].

Kodak InSite Prepress Portal

Nazwa Firmy > Przegląd > Zadania

Imię 2 Nazwisko 2 Pomoc Wyloguj

Nazwa pracy_

Podsumowanie Strony Pobieranie plików Historia

Wyślij pliki... Ułóż strony Podgląd Bezpieczne łącze poczty e-mail... SmartReview

Wyświetl strony spełniające poniższe kryteria.

Status: Wszystkie strony

Korektor: Wszystko

Próba: Wszystko

Wyszukaj strony

Wyświetl: Sortuj według: Nazwa

8 Strony

1 zaznacz

2 Zaznacz wszystko Brak zaznaczenia

3 Zatwierdź Odrzuć

Wyczyść zgłoszenia

Dodaj do grupy

Usuń z grupy

Pobierz proof

Pobierz plik JPEG

Raport

Usuń strony

Grupy stron

Nowe Edytuj Usuń

Wszystko

Nieskategoryzowane